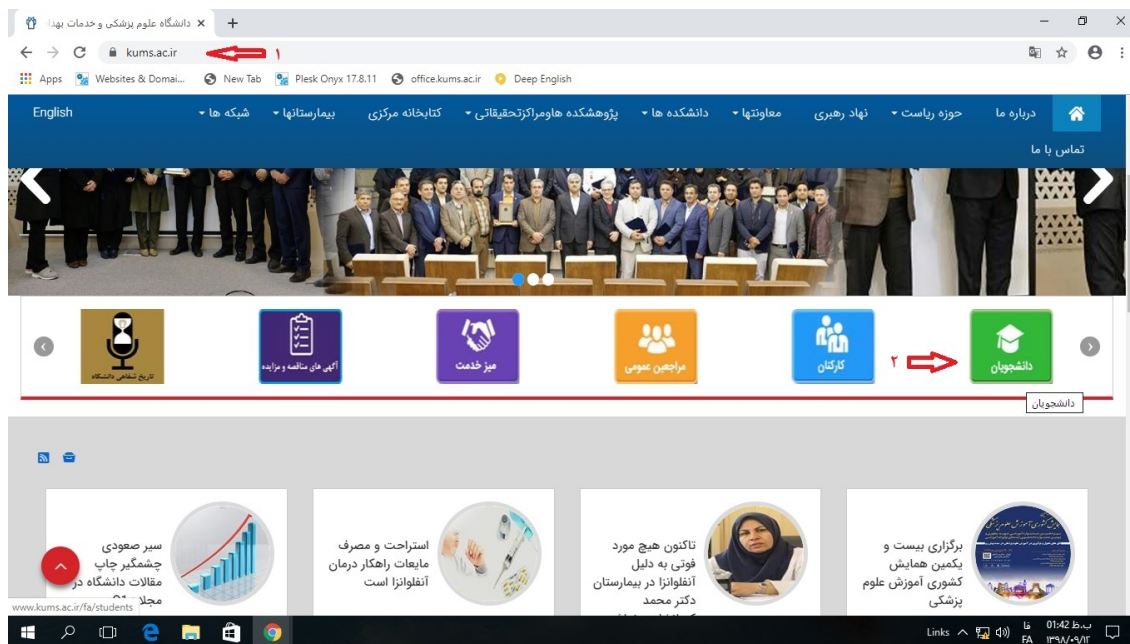
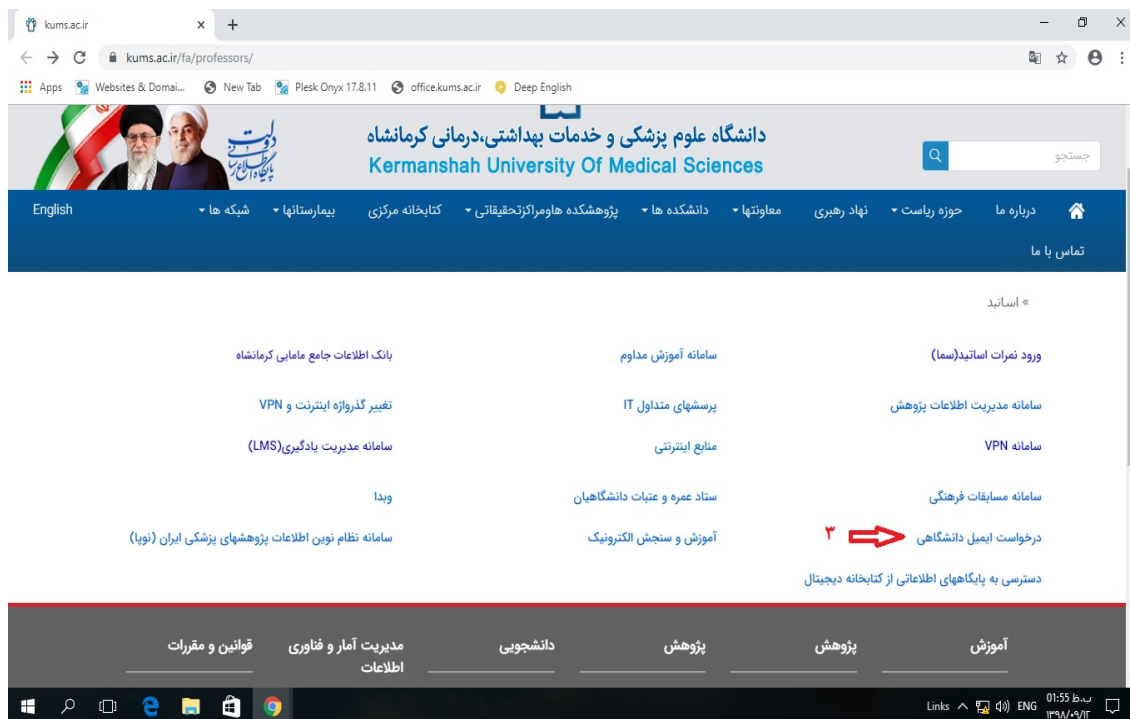


## فرآیند و چرخه درخواست ایمیل دانشگاهی توسط دانشجویان :

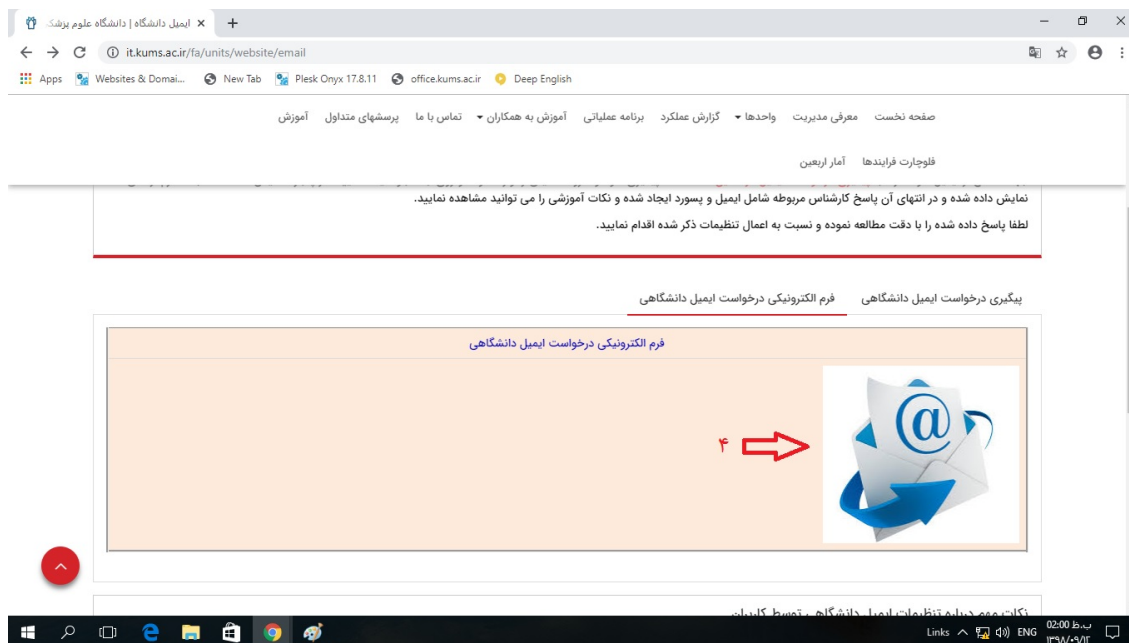
۱. مراجعه به وبسایت دانشگاه علوم پزشکی کرمانشاه به آدرس kums.ac.ir
۲. کلیک بر روی آیکن دانشجویان برای ورود به صفحه خدمات الکترونیک دانشجویان



## ۳. کلیک بر روی درخواست ایمیل دانشگاهی



#### ۴. کلیک بر روی فرم الکترونیکی درخواست ایمیل دانشگاهی



#### ۵. تکمیل قسمت (پنل) مشخصات فردی و قسمت (پنل) مربوط به دانشجویان (شماره های ۵ و ۶)

درخواست ایمیل آکادمیک

↓

1) مشخصات فردی

Name:

نام:

Family Name:

نام خانوادگی:

شماره همراه (mobile):

کد ملی:

4) اگر درخواست کننده دانشجوی دانشگاه علوم پزشکی کرمانشاه است این بخش تکمیل گردد:

شماره دانشجویی (Student ID):

سال ورود (Year Of Intrace):

مقطع تحصیلی (Grade):

رشته تحصیلی (Field Of Study):

نام دانشکده (College name):

بارگذاری کارت دانشجویی:  

Choose File No file chosen

هشدار به کاربران:

1- کاربران محترم در صورت تغییر پسورد، پسورد جدید می بایست حداقل 8 کاراکتر و ترکیبی از حروف بزرگ و کوچک، اعداد و کاراکترهای خاص مانند "%\$%^&\*#@!" باشد.

2- در صورت دریافت ایمیل های ناشناس که دربرگیرنده پاسی مبنی بر پایان یافتن شمامست از کلیک روی لینک معرفی شده و ورود اطلاعات ایمیل خود در آن لینک خودداری نمایید.

3- آدرس و پسورد ایمیل خود را با مراجعه به بخش پیگیری درخواست ایمیل کاربران در انتهای همین صفحه و با استفاده از کد پیگیری خود دریافت نمایید.

4 - کاربر گرامی ضروری است پس از ورود به ایمیل خود، در مسیر زیر بک ایمیل پشتیبان برای بازپاسی پسورد فراموش شده ثبت نمایید: Settings - Account Settings - User - Backup Email Address

پاک کردن

پیش نمایش و ارسال

۶. ارسال فرم